

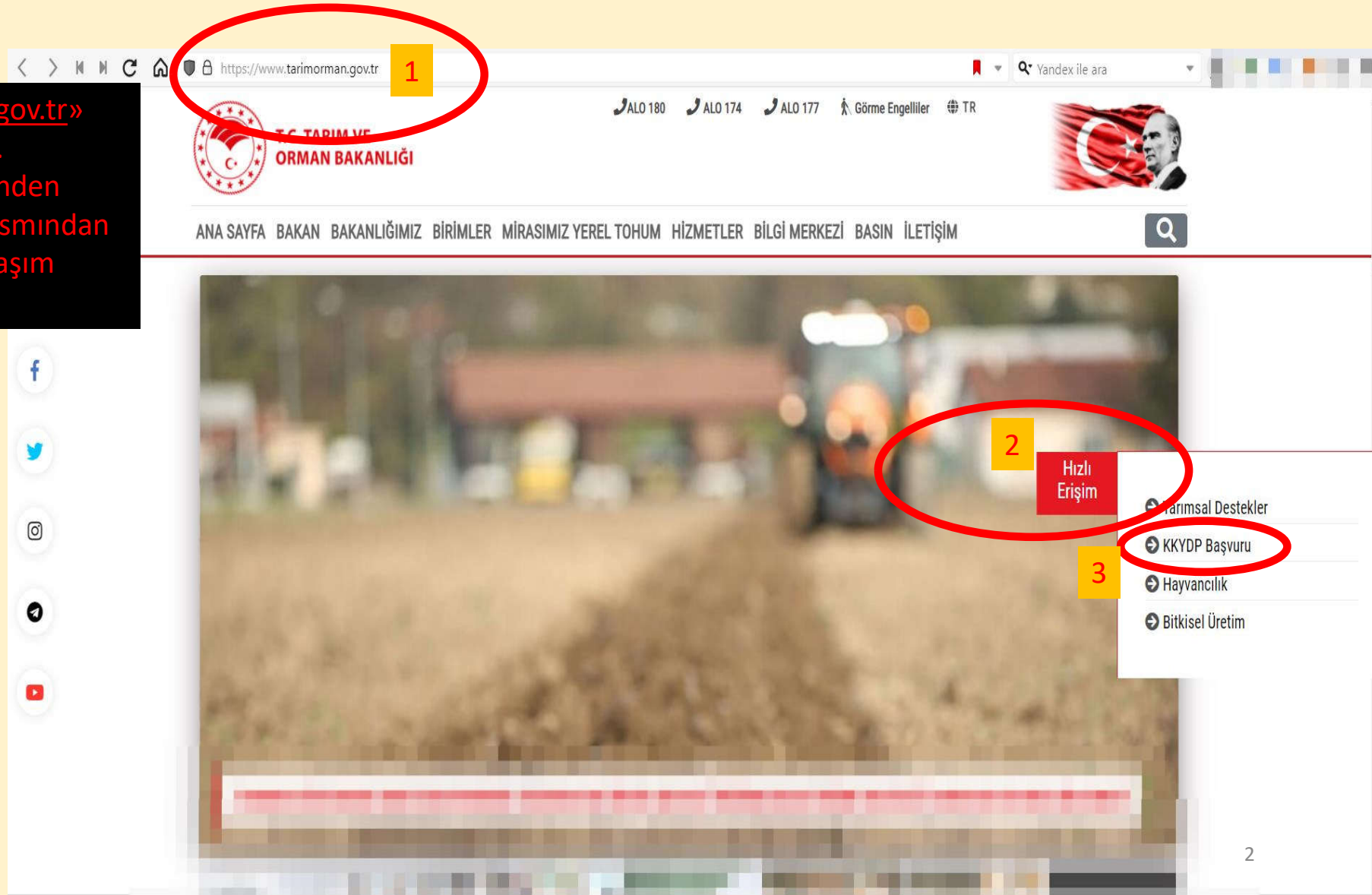


KKYDP 14.3



BAŞVURU KILAVUZU

TARIM REFORMU GENEL MÜDÜRLÜĞÜ
KIRSAL KALKINMA DAİRE BAŞKANLIĞI
2022-2023 BAŞVURU DÖNEMİ

1. «www.tarimorman.gov.tr» adresine giriş yapılır.
2. Hızlı sekme bölümünden «KKYDP Başvuru» kısmından başvuru adresine ulaşım sağlanır.







T.C. TARIM VE ORMAN BAKANLIĞI
Kırsal Kalkınma Yatırımlarının
Desteklenmesi Programı

Giriş yapmak için bilgileri doldurunuz

Vergi/Kimlik No

Parola


☐ Beni anımsa

Parolanızı mı unuttunuz?
Parolanızı sıfırlamak için [buraya tıklayınız.](#)
Aktivasyon postası almak için [buraya tıklayınız.](#)

Üye değil misiniz?
Üye olmak için [buraya tıklayınız.](#)

[Bilgi Edinme ve Mevzuat](#)

©2020 Tarım Reformu Genel Müdürlüğü



1. Yeni üyelik oluşturma alanı
2. Başvuru ile ilgili mevzuata ulaşım alanı

Üye Kayıt İşlemi

Üyelik Kaydı

Kayıt olmak için lütfen formu doldurunuz

1 →

2 →

3 →

Üye Kayıt İşlemi

Üyelik Kaydı

Kayıt olmak için lütfen formu doldurunuz

1

2

3

4

5

6

7

8

Adı

Soyadı

Baba Adı

e-posta

Parola tekrarı

☒ Üyelik Şartlarını Okudum ve Kabul Ediyorum

QGIG QGIG

Kapat

Kayıt

9

Kayıt:
Üyelik kaydı tamamlanarak, mail adresinden aktivasyon gerçekleştirilir.

Üye Yardım

1

Başvuru Dönemi

Mevzuat

İletişim


Etap No:

14.3

Bu Etap için gösterilecek soru-cevap bulunamamıştır.

2

Dosya Listesi

	Dosya Adı	Yükleme Tarihi	Boyutu
	(14.3) 2022-2023 Başvuru Dönemi Mevzuat.rar	19.12.2022	3.920 KB

Bilgi Edinme ve Mevzuat



T.C. TARIM VE ORMAN BAKANLIĞI
Kırsal Kalkınma Yatırımlarının
Desteklenmesi Programı

Giriş yapmak için bilgileri doldurunuz

2

Etap Seçimi

Seç ve Devam Et Üyelik Bilgileri

İşlem Yapılacak Etap No: 1

14.3.Etap - Başvuru işlemleri
14.3.Etap - Başvuru işlemleri
14.2.Etap - Önceki Etap Başvuru işlemleri
14.1.Etap - Önceki Etap Başvuru işlemleri

Parolanızı mı unuttunuz?

Parolanızı sıfırlamak için [buraya tıklayınız.](#)

Aktivasyon postası almak için [buraya tıklayınız.](#)

Üye değil misiniz?

Üye olmak için [buraya tıklayınız.](#)

Bilgi Edinme ve Mevzuat

©2020 Tarım Reformu Genel Müdürlüğü

Ekonomik Yatırım Başvuru Formu

Başvuru

Kaydet Başvuru Tür Değiştir Şablonlar Kayıt Tarihçesi Kapat

Başvuru No: - Başvuru Tamamlandı Mail At

Yatırım Mevkii: ADANA Lütfen Seçiniz... İlçe Köy

Mevki/Adres

Başvurulacak Programın Seçimi

Başvuru yapacağınız Tebliği seçiniz

- Kırsal Ekonomik Altyapı (A İş Planı) Yatırımlarının Desteklenmesi
- Kırsal Ekonomik Altyapı (B İş Planı) Yatırımlarının Desteklenmesi
- Tarım Dayalı Ekonomik Yatırımların Desteklenmesi

Hukuki Statü T.C. Kimlik Numarası

Adı Adres Cep Telefonu E-posta Adres

İletişim Bilgileri: Proje Bilgileri:

Yatırım Niteliği Proje Niteliği İstihdam Sayısı

Lütfen Seçiniz... Lütfen Seçiniz...

Konusu Alt Konusu

Makine:

Hibe Bilgileri:

Proje Toplam Tutar Hibe Esas Tutar

Toplam Tutar Aynı Katkı Hibe Esas Tutar Hibe Tutarı

Ekonomik Yatırım Başvuru Formu

Başvuru

Kaydet Dosya İşlemleri Başvuru İşlemini Tamamla Başvuru Tür Değiştir Şablonlar Kapat

Başvuru No: 26.A.04.AİFG-A.14/3.0001 Ekonomik Yatırım

Yatırım Mevkii: ESKİŞEHİR ALPU 66
İl İlçe Köy

☒ İnşaat işi yapılacak

Başvuru Sahibi: GE...
Huk...
KA...
Adı...
TUT...
Adı...
546...
Cep...
De...
Adı...
TE...
Yatı...
TU...
Kon...

İletişim Bilgileri: 546...
Proje Bilgileri: De...
Adı...
TE...
Yatı...
TU...
Kon...

Hibe Bilgileri: 546...
Proje Bilgileri: De...
Adı...
TE...
Yatı...
TU...
Kon...

Bilgi

Başvuru Kaydı Yapılmıştır.

* Sonraki adımda Başvuru belgelerini ekleyin ve Yatırım İşletme Planı bilgilerini girin.

* Bütün bilgileri girdikten sonra pencerenin üst kısmında bulunan **Başvuru İşlemini Tamamla** düğmesine basarak başvurunuzu tamamlayın.

* Kayıtlı e-posta adresinize başvurunuzun tamamlandığına dair bilgilendirme elektronik posta gönderilecektir.

* Hibe sözleşmesi imzalamaya hak kazanıp kazanmadığınızı www.tarim.gov.tr adresinden öğrenebilirsiniz.

* Hibe sözleşmesi imzalamaya hak kazanmış iseniz Başvuru Formu yazdınıp, imzalayıp bağlı olduğunuz il müdürlüğüne teslim edin.

* İnternette kayıt edilen bilgi ve belgeler ile il Müdürlüğüne teslim edilecek başvuru dosyasındaki bilgi ve belgelerin aynı olması gerekmektedir. Bu belgelerin uyumsuz olması iptal nedenidir.

Bilginize

1 → Tamam

Proje Toplam Tutar Hibe Esas Tutar

3.000.000,00 0,00 3.000.000,00 1.500.000,00

Toplam Tutar Aynı Katkı Hibe Esas Tutar Hibe Tutarı

!!!Not: Bu başvuru kılavuzu
program tercihine baėlı
kalınmaksızın genel hatlar
üzerinden bilgilendirme amaçlı
oluşturulmuştur, bu aşamadan
sonraki başvuru işlemleri program
tercihine baėlı olarak deėişiklik,
özel ek bölüm ve işlemler
içerebilir.

BAŞVURU EKRANININ GENEL TANITIMI

Kaydet: Yapılan her değişiklik ve belge yükleme işleminden sonra işlemlerin kayıt edilmesi gerekmektedir.

Başvuruya ait tüm işlemler bittiğinde, işlemlerin tamamlanması gerekmektedir. Bu işlem sonrası sistem düzenleme işlemlerine kapatılır.

Şablonlar: Başvuru Formu ve İşletme Planının indirildiği bölüm

Dosya İşlemleri: Başvuru belgeleri, başvuru formu ve işletme planı yükleme bölümü

Makine Ekle: Makine Ekipman Seçim Bölümü

Ekonomik Yatırım Başvuru Formu

Başvuru

Kaydet Dosya İşlemleri Başvuru İşlemini Tamamla Başvuru Tür Değiştir Şablonlar Kapat

Başvuru No: 16.000005 A İş Planı

Yatırım Meydanı: ADANA ALADAĞ AKÖREN

İl İlçe Köy

Başvuru Sahibi: GERÇEK KİŞİ

Hukuki Statü T.C Kimlik Numarası

Adı Soyadı Baba Adı Doğum Tarihi

Adres

İletişim Bilgileri: Cep Telefonu E-posta

Makine Ekle

Makine Tutarı 0,00 Referans Fiyat 0,00

Toplam Tutar 0,00 Ayni Katkı 0,00 Hibe Esas Tutar 0,00 Hibe Tutarı 0,00

☒ Yerli malı makine ekipman alınacak

Yukarıdaki soruları başvuruza göre işaretleyin. Hatalı veya eksik bilgi vermeniz elenme nedeni olacaktır

Başvuru

Kaydet

Başvuru Tür Değiştir Şablonlar Kayıt Tarihçesi Kapat

Başvuru No: -

Yatırım Mevkii: ADANA

Başvuru Sahibi:

Ekonomik Yatırım Başvuru Formu

	Dosya Adı	Yükleme Tarihi
1	A İş Planı Başvuru Formu.docx	11.12.2022

İletişim Bilgileri:

Makine:

Hibe Bilgileri:

Başvuru

Kaydet

Başvuru Tür Değiştir Şablonlar Kayıt Tarihçesi Kapat

Başvuru No: -

Yatırım Mevkii: Ekonomik Yatırım

Ekonomik Yatırım Başvuru Formu

	Dosya Adı	Yükleme Tarihi	Boyutu
1	Ekonomik Başvuru Formu.pdf	19.12.2022	182 KB
2	Ekonomik İşletme Planı.pdf	19.12.2022	170 KB

İletişim Bilgileri:

Proje Bilgileri:

Hibe Bilgileri:

Proje Toplam Tutar Hibe Esas Tutar

Toplam Tutar Aynı Katkı Hibe Esas Tutar Hibe Tutarı

**Başvuru Formu ve İşletme Planı indirilir ,
bilgisayar ortamında doldurulur.**

1

Başvuru Bilgileri:

Gerekli tüm alanlar, tam, doğru ve eksiksiz olarak doldurulur.

2

Makine Ekle:

Bu kısım başvuruda bulunan makine ekipman seçimi için kullanılır.

Başvuru

Kaydet Başvuru Tür Değiştir Şablonlar Kayıt Tarihçesi Kapat

Başvuru No: - A Başvuru Tamamlandı Mail At

İl: ESKİŞEHİR İlçe: ALPU Köy: AĞAÇHISAR

Hukuki Statü: T.C Kimlik Numarası:

Adı: Soyadı: Baba Adı: Doğum Tarihi:

Adres:

İletişim Bilgileri: Cep Telefonu: E-posta:

Makine Ekle

Makine Tutarı: 0,00 Referans Fiyat: 0,00

Toplam Tutar: 0,00 Aynı Katkı: 0,00 Hibe Esas Tutar: 0,00 Hibe Tutarı: 0,00

☐ Yerli malı makine ekipman alınacak

Yukandaki soruları başvurunuzla göre işaretleyin. Hatalı veya eksik bilgi vermeniz elenme nedeni olacaktır

1

Makine Seçimi:

Makine seçimine göre gerekli tüm alanlar doldurulur.

Başvuru

Kaydet Başvuru Tür Değiştir Şablonlar Kayıt Tarihçesi Kapat

Başvuru No: Yatırım Mevkii: Başvuru Şekli:

Makine Seçimi

Kaydet Kapat

Ana Grubu: Lütfen Seçiniz...
Grubu: Lütfen Seçiniz...
Makine: Lütfen Seçiniz...
Makine Tutar:
Referans Tutar:

İletişim Bilgileri:

Makine:

Hibe Bilgileri:

<input type="text" value="0,00"/>	<input type="text" value="0,00"/>
Makine Tutarı	Referans Fiyat
<input type="text" value="0,00"/>	<input type="text" value="0,00"/>
Toplam Tutar	Aynı Katkı
<input type="text" value="0,00"/>	<input type="text" value="0,00"/>
Hibe Esas Tutar	Hibe Tutarı

☐ Yerli malı makine ekipman alınacak
Yukandaki sorulan başvurunuza göre işaretleyin.
Hatalı veya eksik bilgi vermeniz elenme nedeni olacaktır

1

Makine Seçimi:
Gerekli bilgiler doldurulduktan sonra «Kaydet» butonu ile seçim tamamlanır.

Ekonomik Yatırım Başvuru Formu

Başvuru

Kaydet Başvuru Tür Değiştir Şablonlar Kayıt Tarihçesi Kapat

Makine Seçimi

Kaydet Kapat

Ana Grubu: 01.TOPRAK İŞLEME MAKİNELERİ

Grubu: 01-02.Diskaro (Diskli Tırmık)

Makine: 11 Diskli diskaro (560 mm)

Makine Tutar: 22000

Refereans Tutar: 21.240,00

İletişim Bilgileri:

Makine:

Hibe Bilgileri:

Makine Tutar	Referans Fiyat		
0,00	0,00	0,00	0,00
Toplam Tutar	Aynı Katkı	Hibe Esas Tutar	Hibe Tutarı
0,00	0,00	0,00	0,00

2

Kaydet:

Girilen tüm bilgiler
«Kaydet» butonu ile
sisteme işlenir.

Ekonomik Yatırım Başvuru Formu

Başvuru

Kaydet Dosya İşlemleri Başvuru İşlemini Tamamla Başvuru Tür Değiştir Şablonlar Kapat

Başvuru No: 16.000005 A İş Planı

Yatırım Mevkii: ESKİŞEHİR ALPU AĞAÇHISAR
İl İlçe Köy

Başvuru Sahibi:

İletişim Bilgileri:

Makine:

01.TOPRAK İŞLEME MAKİNELERİ
01-02.Diskaro (Diskli Tırmık)
11 Diskli diskaro (560 mm)
Makine Tutar: 22.000,00TL - Referans Tutar: 21.240,00TL -
Miktar: 1

Hibe Bilgileri:

22.000,00	21.240,00
Makine Tutarı	Referans Fiyat
22.000,00	760,00
Toplam Tutar	Aynı Katkı
	21.240,00
	Hibe Esas Tutar
	10.620,00
	Hibe Tutarı

1

Yerli malı makine ekipman alınacak
Yukarıdaki sorulan başvurunuza göre işaretleyin.
Yerli veya eksik bilgi vermemiz elenme nedeni
olacaktır

Başvuruya esas makine ekipman yerli
üretim ise bu kısım işaretlenir.

Dosya İşlemleri:
Başvuru Belgeleri,
Başvuru Formu ve İşletme
Planı yükleme alanları

Ekonomik Yatırım Başvuru Formu

Başvuru

Kaydet Dosya İşlemleri Başvuru İşlemini Tamamla Başvuru Tür Değiştir Şablonlar Kapat

A İş Planı

Başvuru Belgelerini Ekle
Başvuru Formu Ekle

Başvuru Sahibi: GERÇEK KİŞİ
Hukuki Statü T.C Kimlik Numarası
Adı Soyadı Baba Adı Doğum Tarihi
Adres
İletişim Bilgileri: Cep Telefonu E-posta

Makine: 01.TOPRAK İŞLEME MAKİNELERİ
01-02.Diskaro (Diskli Tırmık)
11 Diskli diskaro (560 mm)
**Makine Tutar: 22.000,00TL - Referans Tutar: 21.240,00TL -
Miktar: 1**

Hibe Bilgileri:

22.000,00	21.240,00		
Makine Tutarı	Referans Fiyat		
22.000,00	760,00	21.240,00	10.620,00
Toplam Tutar	Aynı Katkı	Hibe Esas Tutar	Hibe Tutarı

☒ Yerli malı makine ekipman alınacak.
Yukandaki soruları başvuruza göre işaretleyin.
Hatalı veya eksik bilgi vermeniz elenme nedeni olacaktır

Dosyaları Sunucuya Gönder:

Yüklenen belgelerin sisteme gönderilmesi gerekmektedir.

2

1


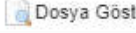
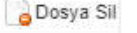

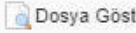
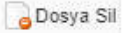







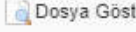
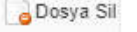


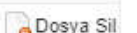



Dosya Ekle:

Hazırlanan belgeler bu kısımdaki ilgili bölümlere yüklenir.

Kaydet Dosya İşlemleri Başvuru İşlemini Tamamla Başvuru Tür Değiştir Şablonlar Kapat

Ekonomik Yatırım Başvuru Formu

Dosyaları Sunucuya Gönder Yüklü Dosyaları İndir Kapat

	Belge Adı	Durumu		
1	 Dosya Ekle Başvuru sahibinin başvuru konusu ile ilgili Bakanlık kayıt sistemine kayıtlı olduğuna dair belge	Yüklenmedi	 Dosya Göster	 Dosya Sil
2	 Dosya Ekle Traktör ile kullanılacak makine başvurularında başvuru sahibi adına kayıtlı traktör ruhsatının fotokopisi	Yüklenmedi	 Dosya Göster	 Dosya Sil
3	 Dosya Ekle Yerli üretim makine ekipmanın alınacağına dair taahhütname (Yerli üretim makine ekipmanın tercih edilmesi durumunda)	Yüklenmedi	 Dosya Göster	 Dosya Sil
4	 Dosya Ekle Tapu kaydı (web tapu üzerinden ya da tapu müdürlüğünden alınacak malik için detaylı-Şerh/Beyan/İttifak bilgisi içeren belge)	Yüklenmedi	 Dosya Göster	 Dosya Sil
5	 Dosya Ekle Genel Taahhütname	Yüklenmedi	 Dosya Göster	 Dosya Sil
6	 Dosya Ekle Adli sicil kayıt belgesi (Tüzel kişilerde yönetim kurulu üyeleri için), adli sicil kaydı olması durumunda mahkeme kararı	Yüklenmedi	 Dosya Göster	 Dosya Sil
7	 Dosya Ekle İl/ilçe müdürlükleri döner sermayesine yatırılan KKYDP'ye ait başvuru ücret makbuzu	Yüklenmedi	 Dosya Göster	 Dosya Sil

- Başvuru belgelerini ekledikten sonra sunucuya göndermek için **Dosyaları Sunucuya Gönder** düğmesine basın. Düğmeye bastığınızda o ana kadar seçilen belgelerin tümünün durumu **Yüklendi** olarak güncellenecektir. Bu işlemi çoklu yapmak yerine, her belge için tek tek de yapabilirsiniz.
- Aynı belge türüne sahip birden fazla dosyanız varsa, bir sıkıştırma programı (winzip vs.) yardımıyla tek bir dosya haline getirip yükleme yapınız.
- Başvuru bilgilerini tamamladıktan sonra (İl Md. teslim almadan önce) sisteme yüklediğiniz dosyaları tek tek kontrol ediniz.
- Ekleyeceğiniz dosyalar PDF formatında olmalıdır.

Ekonomik Yatırım Başvuru Formu

Başvuru


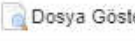

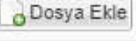


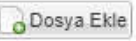
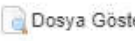











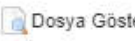

Kaydet Dosya İşlemleri Başvuru İşlemini Tamamla

Ekonomik Yatırım Başvuru Formu

Dosyaları Sunucuya Gönder

Yüklü Dosyaları İndir

Kapat

	Belge Adı	Durumu		
1	 Başvuru sahibinin başvuru konusu ile ilgili Bakanlık kayıt sistemine kayıtlı olduğuna dair belge	Yüklendi		
2	 Traktör ile kullanılacak makine başvurularında başvuru sahibi adına kayıtlı traktör ruhsatının fotokopisi	Yüklendi		
3	 Yerli üretim makine ekipmanın alınacağına dair taahhütname (Yerli üretim makine ekipmanın tercih edilmesi durumunda)	Yüklendi		
4	 Tapu kaydı (web tapu üzerinden ya da tapu müdürlüğünden alınacak malik için detaylı-Şerh/Beyan/İttifak bilgisi içeren belge)	Yüklendi		
5	 Genel Taahhütname	Yüklendi		
6	 Adli sicil kayıt belgesi (Tüzel kişilerde yönetim kurulu üyeleri için), adli sicil kaydı olması durumunda mahkeme kararı	Yüklendi		
7	 İl/ilçe müdürlükleri döner sermayesine yatırılan KKYDP'ye ait başvuru ücret makbuzu	Yüklendi		

- Başvuru belgelerini ekledikten sonra sunucuya göndermek için **Dosyaları Sunucuya Gönder** düğmesine basın. Düğmeye bastığınızda o ana kadar seçilen belgelerin tümünün durumu **Yüklendi** olarak güncellenecektir. Bu işlemi çoklu yapmak yerine, her belge için tek tek de yapabilirsiniz.
- Aynı belge türüne sahip birden fazla dosyanız varsa, bir sıkıştırma programı (winzip vs.) yardımıyla tek bir dosya haline getirip yükleme yapınız.
- Başvuru bilgilerini tamamladıktan sonra (İl Md. teslim almadan önce) sisteme yüklediğiniz dosyaları tek tek kontrol ediniz.
- Ekleyeceğiniz dosyalar PDF formatında olmalıdır.

Belge Durumu:

Belge durumunun yüklendi olarak görülmesi gerekmektedir.

1

Dosya İşlemleri:

Sistemden indirildikten sonra doldurulan Başvuru Formu yüklenir.

Ekonomik Yatırım Başvuru Formu

Başvuru

Kaydet Dosya İşlemleri Başvuru İşlemini Tamamla Başvuru Tür Değiştir Şablonlar Kapat

Başvuru No: [] Yatırım Mevzuatı: []

A İş Planı

İlçe: ALADAĞ Köy: AKÖREN

Başvuru Sahibi: GERÇEK KİŞİ

Hukuki Statü: [] T.C Kimlik Numarası: []

Adı: [] Soyadı: [] Baba Adı: [] Doğum Tarihi: []

Adres: []

İletişim Bilgileri: Cep Telefonu: [] E-posta: []

Makine:

01.TOPRAK İŞLEME MAKİNELERİ
01-02.Diskaro (Diskli Tırmık)
11 Diskli diskaro (560 mm)
Makine Tutar: 22.000,00TL - Referans Tutar: 21.240,00TL - Miktar: 1

Hibe Bilgileri:

Makine Tutarı	22.000,00	Referans Fiyat	21.240,00
Toplam Tutar	22.000,00	Aynı Katkı	760,00
		Hibe Esas Tutar	21.240,00
		Hibe Tutarı	10.620,00

☒ Yerli mali makine ekipman alınacak.
Yukandaki soruları başvuruza göre işaretleyin. Hatalı veya eksik bilgi vermeniz elenme nedeni olacaktır.

Dosyaları Sunucuya Gönder:

Yüklenen belgelerin sisteme gönderilmesi gerekmektedir.

2

1

Dosya Ekle:

Doldurulan «Başvuru Formu» bu kısımdan yüklenir.

Ekonomik Yatırım Başvuru Formu

Kaydet Dosya İşlemleri Başvuru İşlemini Tamamla Başvuru Tür Değiştir Şablonlar Kapat

Dosyaları Sunucuya Gönder Yüklü Dosyaları İndir Kapat

	Belge Adı	Durumu	
1	Başvuru Formu (Veri giriş sisteminden indirilerek yatırımcı tarafından doldurulan)	Yüklenmedi	Dosya Göster Dosya Sil

- Başvuru belgelerini ekledikten sonra sunucuya göndermek için **Dosyaları Sunucuya Gönder** düğmesine basın. Düğmeye bastığınızda o ana kadar seçilen belgelerin tümünün durumu **Yüklendi** olarak güncellenecektir. Bu işlemi çoklu yapmak yerine, her belge için tek tek de yapabilirsiniz.
- Aynı belge türüne sahip birden fazla dosyanız varsa, bir sıkıştırma programı (winzip vs.) yardımıyla tek bir dosya haline getirip yükleme yapınız.
- Başvuru bilgilerini tamamladıktan sonra (İl Md, teslim almadan önce) sisteme yüklediğiniz dosyaları tek tek kontrol ediniz.
- Ekleyeceğiniz dosyalar PDF formatında olmalıdır.

Şablonlar:

Başvuru Formuna buradan ulaşım sağlanabilir.


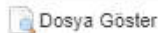

Ekonomik Yatırım Başvuru Formu

Başvuru

Kaydet Dosya İşlemleri Başvuru İşlemini Tamamla

Ekonomik Yatırım Başvuru Formu

Dosyaları Sunucuya Gönder Yüklü Dosyaları İndir Kapat

	Belge Adı	Durum		
1	 Başvuru Formu (Veri giriş sisteminden indirilerek yatırımcı tarafından doldurulur)	Yüklendi		

İletişim E
Makine:
Hibe Bilg

- Başvuru belgelerini ekledikten sonra sunucuya göndermek için **Dosyaları Sunucuya Gönder** düğmesine basın. Düğmeye bastığınızda o ana kadar seçilen belgelerin tümünün durumu **Yüklendi** olarak güncellenecektir. Bu işlemi çoklu yapmak yerine, her belge için tek tek de yapabilirsiniz.
- Aynı belge türüne sahip birden fazla dosyanız varsa, bir sıkıştırma programı (winzip vs.) yardımıyla tek bir dosya haline getirip yükleme yapınız.
- Başvuru bilgilerini tamamladıktan sonra (İl Md. teslim almadan önce) sisteme yüklediğiniz dosyaları tek tek kontrol ediniz.
- Ekleyeceğiniz dosyalar PDF formatında olmalıdır.

Belge Durumu:

Belge durumunun yüklendi olarak görülmesi gerekmektedir.

Ekonomik Yatırım Başvuru Formu

Başvuru

Kaydet Dosya İşlemleri Başvuru İşlemini Tamamla

Başvuru No: 16.000005 A İş Planı

Yatırım Mevkii: ESKİŞEHİR ALPU

İl İlçe Köy

Başvuru Sahibi:

İletişim Bilgileri:

Makine:

01.TOPRAK İŞLEME MAKİNELERİ
01-02.Diskaro (Diskli Tırmık)
11 Diskli diskaro (560 mm)
**Makine Tutar: 22.000,00TL - Referans Tutar: 21.240,00TL -
Miktar: 1**

Hibe Bilgileri:

22.000,00	21.240,00		
Makine Tutarı	Referans Fiyat		
22.000,00	760,00	21.240,00	10.620,00
Toplam Tutar	Aynı Katkı	Hibe Esas Tutar	Hibe Tutarı

Başvuru İşlemini Tamamla:
Başvuruya ait tüm işlemler bittiğinde, işlemlerin tamamlanması gerekmektedir. Bu işlem sonrası başvuru sistem tarafından düzenleme işlemlerine kapatılır.

☒ Yerli malı makine ekipman alınacak
Yukarıdaki sorulan başvurunuza göre işaretleyin.
Hatalı veya eksik bilgi vermeniz elenme nedeni olacaktır

Sil

Kapat

Ekonomik Yatırım Başvuru Formu

Başvuru

Kaydet Dosya İşlemleri Başvuru İşlemini Tamamla Başvuru Tür Değiştir Şablonlar Kapat

Başvuru No: 16.000005 A İş Planı

Yatırım Mevki

Başvuru Sahibi

Onay

Bu işlem ile başvuru işlemlerini tamamlamış ve başvuru içeriğine ait tüm hukuki sorumluluk size ait olmak üzere, elektronik ortamdan işleme alınacaktır. Tarafınıza, bilgilendirme elektronik postası gönderilecektir.

Hatalı veya eksik bilgi vermeniz elenme nedeni olacaktır. Daha sonrasında belge düzeltme işlemi yapamayacağınız için belgelerinizin doğru olduğundan emin olun.

Onaylıyor musunuz?

Evet **Hayır**

İŞLEME MAKİNELERİ
(Diskli Tirmik)
560 mm

Makine Tutar: 22.000,00TL - Referans Tutar: 21.240,00TL - Miktar: 1

Hibe Bilgileri:

Makine Tutarı	22.000,00	Referans Fiyat	21.240,00
Toplam Tutar	22.000,00	Aynı Katkı	760,00
		Hibe Esas Tutar	21.240,00
		Hibe Tutarı	10.620,00

1

Başvuru İşlemini Tamamla Onayı:

Başvuruya ait tüm işlemler bittiğinde, işlemlerin tamamlanması gerekmektedir. Bu işlem sonrası başvuru sistem tarafından düzenleme işlemlerine kapatılır. «Evet» butonu işlem onaylanır.

1

Başvuruya ait tüm işlemleriniz beyana dayalı olarak tamamlanmıştır.

Bilgi

Tamam

E-posta

Miktar: 1

Hibe Tutarı